

Manual de Usuario

Revisión 23.ago.2023

dSoft, S.A. de C.V.

Prl. División del Norte # 4296,
Col. Nueva Oriental Coapa, Alcaldía Tlalpan
C.P. 14300, México, Ciudad de México.
Teléfono: (55) 5677-3812

<http://www.dsoft.mx>

ventas@dsoft.mx

soporte@dsoft.mx



Contenido

1.	Introducción	3
2.	Inicio	5
2.1.	Nuevo patrón	5
2.2.	Nueva Plantilla	5
2.3.	Abrir Plantilla	7
2.4.	Guardar	7
3.	Importar	8
3.1.	Archivos de pago .SUA.....	8
3.2.	Archivos de información EMA/EBA	10
3.2.1.	Descargar del Portal del IDSE.....	11
3.3.	Movimientos Afiliatorios IDSE.....	13
3.4.	Archivo de Respaldo SUA (.TBK) o Base de Datos SUA.....	15
3.5.	Nómina CFDI	17
3.4.1.	Obtener desde eComprobante	17
3.4.2.	Obtener desde archivo .CSV.....	17
4.	Confronta	19
4.1.	Archivos de pago .SUA vs. IDSE (EMA o EBA).....	19
4.1.1.	Integración de la hoja Incapacidades y Ausentismos en las confrontas Resumen Emisión IMSS/RCV y Detalle Cuotas IMSS/RCV	21
4.2.	Respaldo .TBK o base .MDB del SUA vs. IDSE (EMA o EBA).....	22
4.3.	Datos CFDI vs. SUA.....	24
5.	Panel de Control	27
6.	Configuración.....	27



1. Introducción

eComparaSUA es un sistema en Excel que determina diferencias entre la información del SUA, lo que tiene el IMSS en el IDSE y lo contenido en los CFDI de nómina, que busca eliminar el pago de multas, actualizaciones y recargos que se pueden derivar en diferencias entre las bases.

Características:

CREACIÓN Y MANEJO DE PLANTILLAS MENSUALES EN FORMATO EXCEL POR REGISTRO PATRONAL.

- Creación de plantillas de trabajo por mes y por registro patronal para confrontar la información del SUA, IDSE y CFDI de nómina.

LECTURA Y PROCESAMIENTO DE INFORMACIÓN DEL IMSS DE DIFERENTES FUENTES.

Archivos tipo .SUA

- Lectura, procesamiento e importación de información de archivos tipo .SUA a la plantilla del sistema para su confronta.

Archivos IDSE (EMA Y EBA)

- Descarga de archivos XLSX desde el portal del IDSE, mediante la autenticación del patrón con el certificado del IMSS (archivo .PFX) o mediante la eFirma SAT del representante legal del patrón.
- Resguardo de los archivos descargados desde el IDSE del EMA y EBA en formato XLSX dentro de carpetas organizadas por RFC y Registro Patronal.
- Lectura, procesamiento e importación en archivos EMA y EBA a la plantilla del sistema para su confronta.

RespalDOS del sistema SUA (Archivos tipo .TBK y .MDB)

- Lectura, procesamiento e importación de información en respaldos de archivos tipo .TBK y .MDB a la plantilla del sistema para su confronta.

Información de los CFDI de nómina desde el sistema eComprobante

- Importación de datos generales de trabajadores contenida en los CFDI de nómina directamente de la base del sistema eComprobante a la plantilla para su confronta.

CONFRONTA DE SUA (ARCHIVOS TIPO .SUA) VS IDSE.

- Diferencias entre trabajadores en SUA y no en IDSE.
- Diferencias entre Trabajadores en IDSE y no en SUA.
- Diferencias en movimientos afiliatorios en SUA Vs IDSE.
- Diferencias en datos trabajador en SUA Vs datos en IDSE.
- Diferencias en cuotas obrero-patronales por ramo de aseguramiento.
- Diferencias en aportaciones de Retiro, Cesantía en edad avanzada y Vejez (RCV) e INFONAVIT.

CONFRONTA DE RESPALDOS SUA (ARCHIVOS TIPO .TKB Y .MDB) VS IDSE.

- Diferencias entre trabajadores en SUA y no en IDSE.
- Diferencias entre Trabajadores en IDSE y no en SUA.
- Diferencias en movimientos afiliatorios en SUA Vs IDSE.
- Diferencias en datos trabajador en SUA Vs datos en IDSE.

CONFRONTA DE INFORMACIÓN DE SUA VS. CFDI DE NÓMINA.

- Diferencias entre trabajadores SUA y no en los CFDI de Nómina.
- Diferencias entre trabajadores en los CFDI de nómina y no en SUA.
- Diferencias entre datos trabajador en SUA y datos en los CFDI de nómina.
- Diferencias entre el SDI de los trabajadores en SUA y el SDI registrado en los CFDI de nómina.



HERRAMIENTAS PARA IDENTIFICAR DIFERENCIAS ENCONTRADAS.

Hoja confronta Cuotas SUA vs IDSE Resumen considerando los siguientes datos:

- Total Días
- Total Trabajadores
- Prima de RT
- Cuota fija
- Cuota Excedente Patronal
- Cuota Excedente Obrero
- Prestaciones en Dinero Patronal
- Prestaciones en Dinero Obrero
- Gastos Médicos Pensionados Patronal
- Gastos Médicos Pensionados Obrero
- Riesgos de Trabajo
- Invalidez y Vida Patronal
- Invalidez y Vida Obrero
- Guarderías y Prestaciones Sociales

Hoja confronta Cuotas SUA Vs IDSE Detallado por trabajador considerando los siguientes datos:

- Cuota Fija
- Excedente Patronal
- Excedente Obrero
- Prestaciones en Dinero Patronal
- Prestaciones en Dinero Obrero
- Gastos Médicos y Pensionados Patronal
- Gastos Médicos y Pensionados Obrero
- Riesgos de Trabajo
- Invalidez y Vida Patronal
- Invalidez y Vida Obrero
- Guarderías y Prestaciones Sociales

Hoja confronta Movimientos SUA Vs IDSE & CFDI Nómina.

- Altas
- Bajas
- Modificaciones

Hoja confronta Datos Trabajadores SUA Vs IDSE & CFDI Nómina.

- Nombre
- NSS
- Salario
- Días

2. Inicio

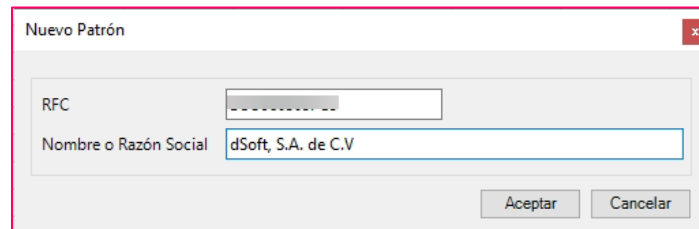
2.1. Nuevo patrón



Nuevo
Patrón

Para agregar un nuevo patrón, haga clic en el botón **[Nuevo patrón]** del grupo **Inicio**.

Enseguida se desplegará una ventana como la de la siguiente imagen, en la cual se deberá especificar el RFC y el Nombre o Razón social.



Una vez agregados los datos solicitados, haga clic en el botón **[Aceptar]**

2.2. Nueva Plantilla



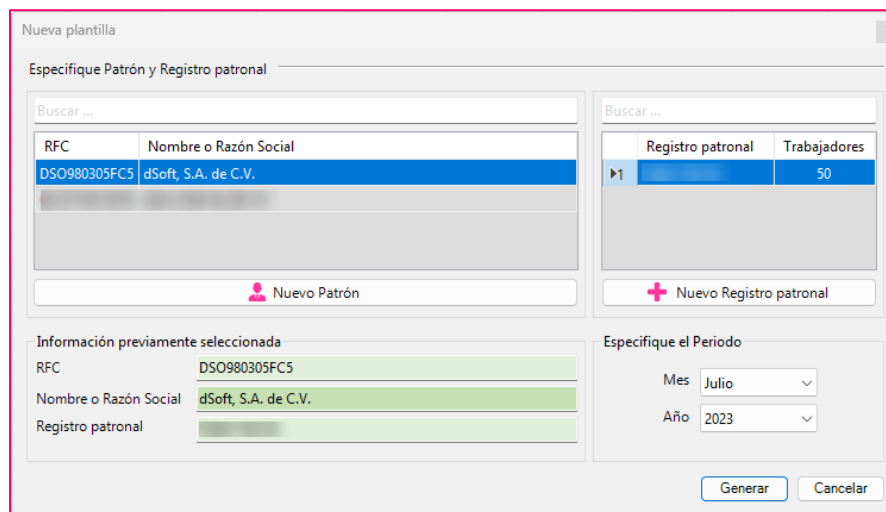
Nueva
Plantilla

Esta opción le permitirá crear el repositorio para almacenar la información de las diferentes fuentes que se confrontarán.

Este repositorio o plantilla representa también el periodo de las diferentes fuentes de datos que se confrontan y que pertenecen o son relativas a un registro patronal.

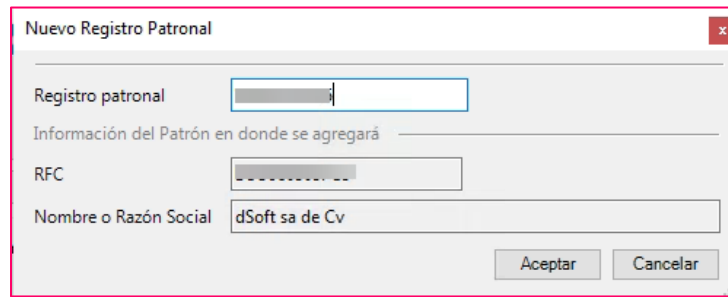
Para generar una nueva plantilla, realice lo siguiente:

1. Haga clic en el botón **[Nueva Plantilla]** del grupo **Inicio**.
2. Enseguida se desplegará una ventana en la que deberá especificar la información que identifique la plantilla a crear.

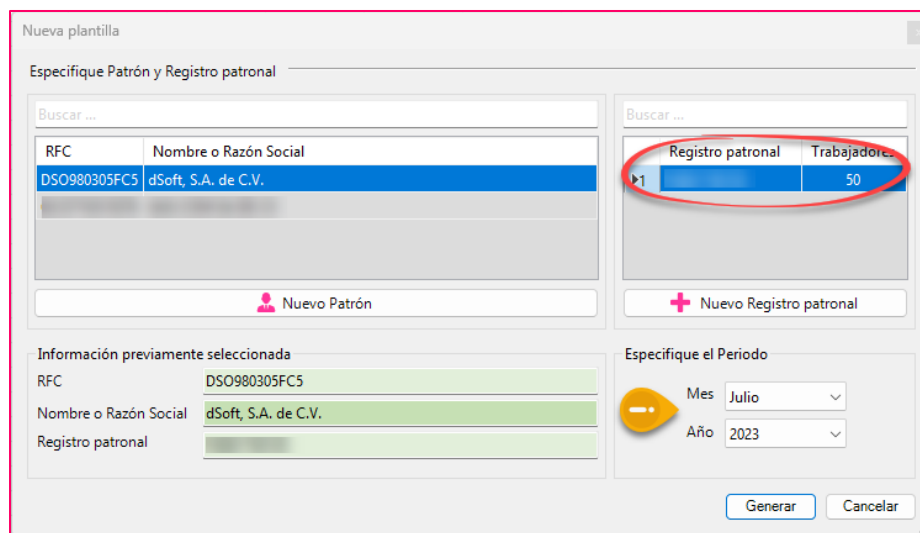


* Si requiere agregar un Registro Patronal, haga clic en el botón **[Nuevo Registro Patronal]**.

Se desplegará la ventana en donde deberá indicar el registro patronal (sin guiones), una vez agregado, haga clic en el botón **[Aceptar]**



3. Asegúrese de haber seleccionado el Registro Patronal correspondiente y especifique el Periodo en la parte inferior de esta ventana, a continuación, haga clic en el botón **[Aceptar]**.



4. Espere a que se genere la plantilla en Excel conforme a los datos que especificó previamente.

	A	B	C
1			
2	RFC	DSO980305FC5	
3	Nombre o Razón Social	dSoft sa de Cv	
4	Registro Patronal		
5	Periodo		
6	Mes	Mayo	
7	Año	2023	

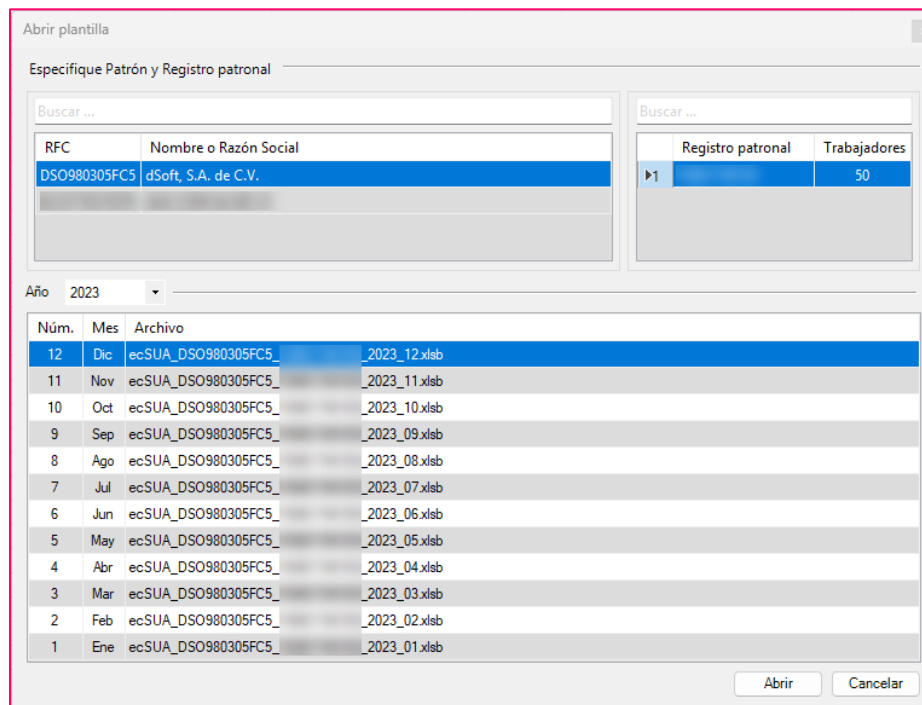
2.3. Abrir Plantilla



Utilice esta opción para abrir una plantilla previamente creada.

Para abrir una plantilla, realice lo siguiente:

1. Haga clic en el botón **[Abrir]** del grupo **Inicio**.
2. En la ventana que se despliega a continuación, ubique la plantilla que requiere abrir seleccionando el Patrón el Registro Patronal y el Año.



RFC	Nombre o Razón Social
DSO980305FC5	dSoft, S.A. de C.V.

Registro patronal	Trabajadores
1	50

Año: 2023

Núm.	Mes	Archivo
12	Dic	ecSUA_DSO980305FC5_2023_12.xlsb
11	Nov	ecSUA_DSO980305FC5_2023_11.xlsb
10	Oct	ecSUA_DSO980305FC5_2023_10.xlsb
9	Sep	ecSUA_DSO980305FC5_2023_09.xlsb
8	Ago	ecSUA_DSO980305FC5_2023_08.xlsb
7	Jul	ecSUA_DSO980305FC5_2023_07.xlsb
6	Jun	ecSUA_DSO980305FC5_2023_06.xlsb
5	May	ecSUA_DSO980305FC5_2023_05.xlsb
4	Abr	ecSUA_DSO980305FC5_2023_04.xlsb
3	Mar	ecSUA_DSO980305FC5_2023_03.xlsb
2	Feb	ecSUA_DSO980305FC5_2023_02.xlsb
1	Ene	ecSUA_DSO980305FC5_2023_01.xlsb

3. Una vez que ubique el archivo en la lista inferior, para abrirlo, haga doble clic sobre este registro o bien, selecciónelo y haga clic en el botón **[Abrir]**.
- * De manera predeterminada el Año que se muestra es el año en curso, si requiere visualizar un año previo, despliegue la lista para seleccionarlo.
 - * En la medida en la que se registren diferentes Patrones y los Registros Patronales relacionados a éstos le será útil las opciones de búsqueda que se encuentran en la parte superior de la ventana. Utilice estas opciones para encontrar de una forma más rápida la plantilla que requiere abrir.

2.4. Guardar



Haga clic en el botón **[guardar]** del grupo **Inicio**, para que los cambios realizados en la plantilla se guarden correctamente.

3. Importar

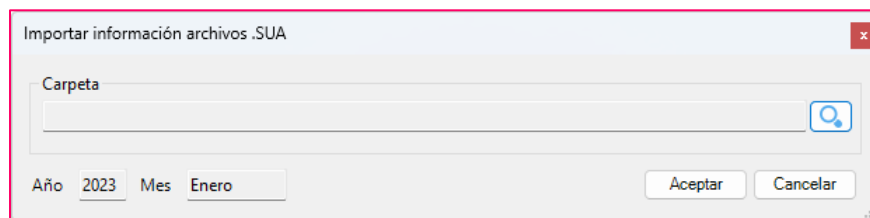
3.1. Archivos de pago .SUA




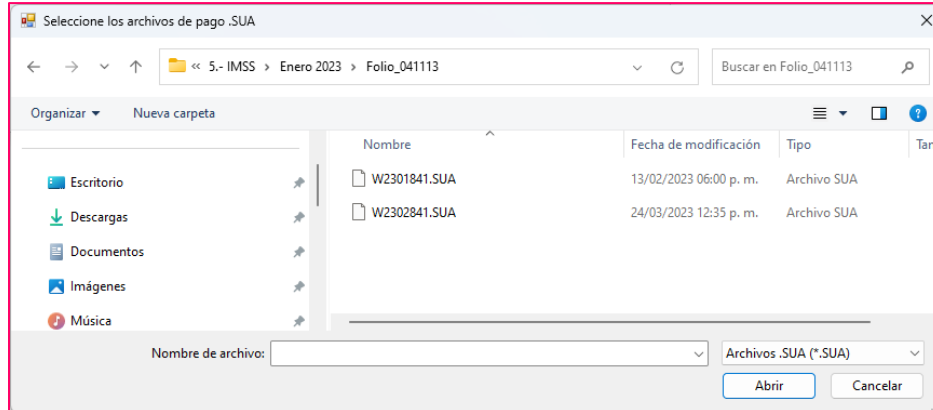
Esta opción le permitirá importar la información contenida en los archivos de pago .SUA conforme al registro patronal especificado al crear la plantilla.

Para efectuar la importación del archivo de pago .SUA, realice lo siguiente:

1. Inicialmente debe ubicar en una carpeta el **archivo de pago .SUA** del mes y registros patronales correspondiente.
2. Haga clic en la opción **.SUA** de la cinta de opciones de **eComparaSUA**

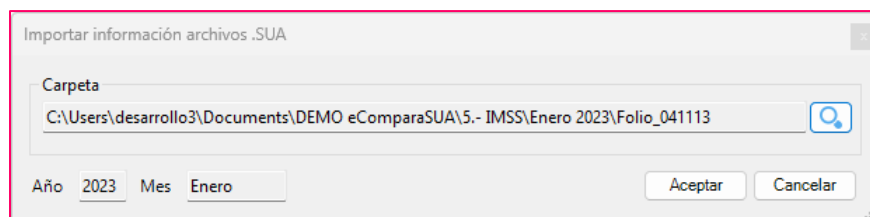


3. Haga clic en  se desplegará la ventana para ubicar la carpeta en donde previamente almacenó el **archivo de pago .SUA** para su importación y clic en **[OK]**:

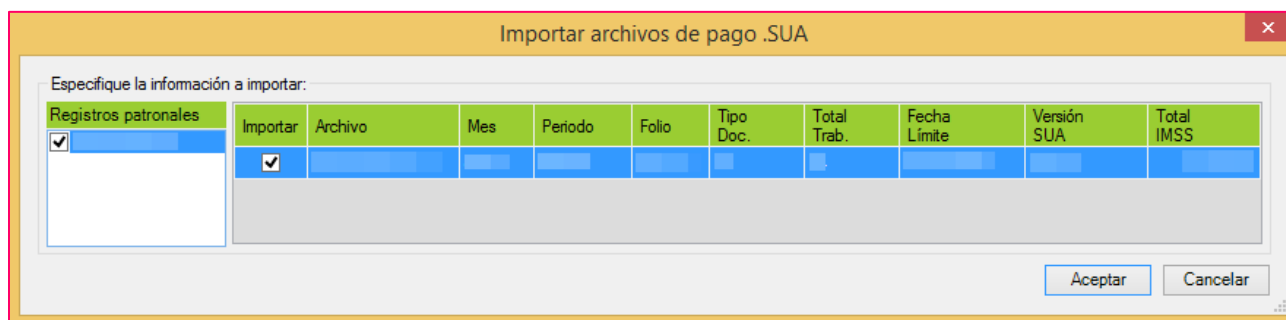


Importante: Debe considerar y asegurarse que los archivos de pago .SUA que importará deben ser los **archivos efectivamente pagados**.

4. Una vez cargado el **archivo de pago .SUA**, clic en el botón **[Aceptar]**:



5. Enseguida aparecerá una ventana como la de la siguiente imagen, clic en **[Aceptar]**:



Considere también que, si usted almacena en la carpeta de archivos a importar archivos de registros patronales que no están especificados, la información de estos archivos no será importada

6. Espere a que finalice el proceso de importación y se integren a la plantilla de información las hojas que constituyen la información del **archivo de pago .SUA**.

Cuando el proceso de importación finalice se habrán integrado en la plantilla las siguientes hojas:

SUA(Archivos)-Resumen. Incluye información del Resumen archivos SUA (emisión IMSS)

SUA(Archivos)-Consolidado. Incluye información de los pagos mensuales y bimestrales de: Cuotas por cada ramo de aseguramiento, total de trabajadores, total de días cotizados, domicilio, actividad económica, etc.

SUA(Archivos)-Movimientos. Por cada trabajador, incluye todos los movimientos afiliatorios realizados e incluidos en el SUA con su fecha y el Salario Diario Integrado con el que se realizó cada movimiento.

SUA(Archivos)-DatosTrabajador. Incluye los datos a detalles de cada trabajador por su Registro patronal, Numero de Seguridad Social, RFC, CURP, Número y fecha de crédito (para INFONAVIT) y cuotas pagadas por ramo de aseguramiento.

Porcentajes COP. Incluye los porcentajes de cuotas pagadas por cada ramo de aseguramiento.

Importante: Por ningún motivo debe renombrar o eliminar las hojas que se integraron al importar la información del **archivo de pago .SUA**, la funcionalidad del aplicativo se verá afectada si decide realizar cualquiera de estas acciones.

3.2. Archivos de información EMA/EBA




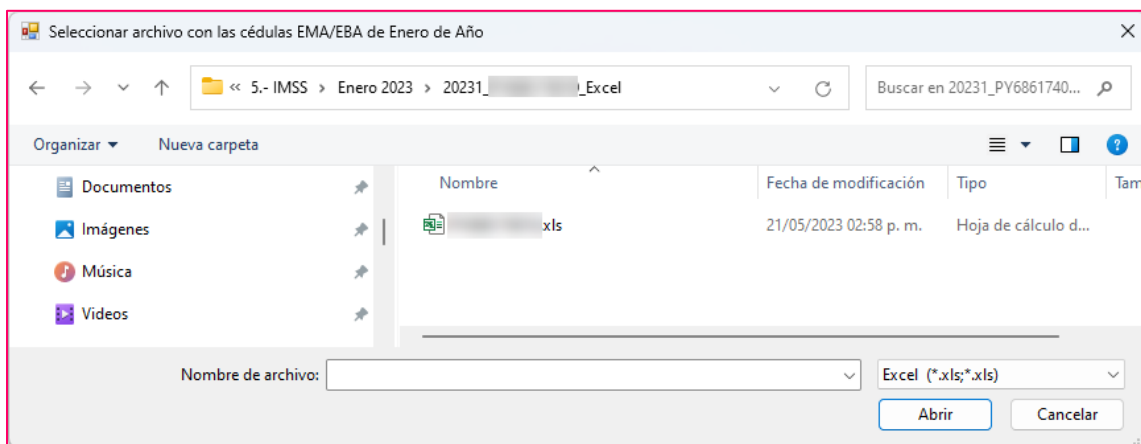
Esta opción le permite importar información de lo que tiene el IMSS desde su Empresa (**IDSE**) con la **EMA** (Emisión Mensual Anticipada) y **EBA** (Emisión Bimestral Anticipada)

Para efectuar la importación del **archivo EMA/EBA**, realice lo siguiente:

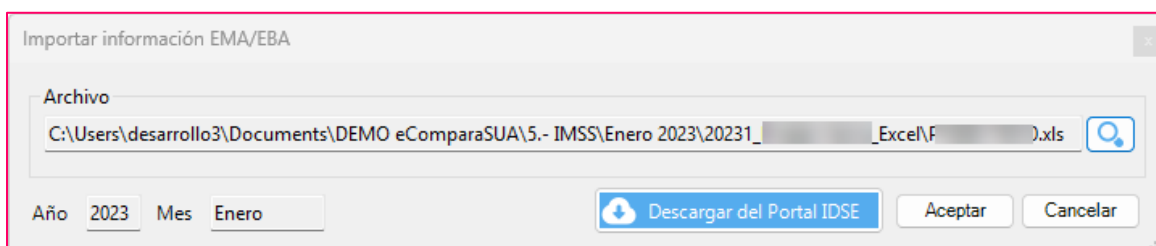
1. Inicialmente debe de ubicar el **archivo EMA/EBA** de Excel (.xls) del mes y registro patronal correspondiente.
2. Haga clic en la opción **EMA/EBA** de la cinta de opciones de **eComparaSUA**



Haga clic en  se desplegará la ventana para ubicar el **archivo EMA/EBA** de Excel (.xls) para su importación y clic en **[Abrir]**



3. Una vez cargado el **archivo EMA/EBA** de Excel a importar, clic en el botón **[Aceptar]**.



- Espera a que finalice el proceso de importación y se integren a la plantilla de información las hojas que constituyen la información del **archivo EMA/EBA** de Excel (.xls).

Cuando el proceso de importación finalice se habrán integrado en la plantilla las siguientes hojas:

Emisión (del mes y año correspondiente). Incluye información del Resumen Emisión del IMSS

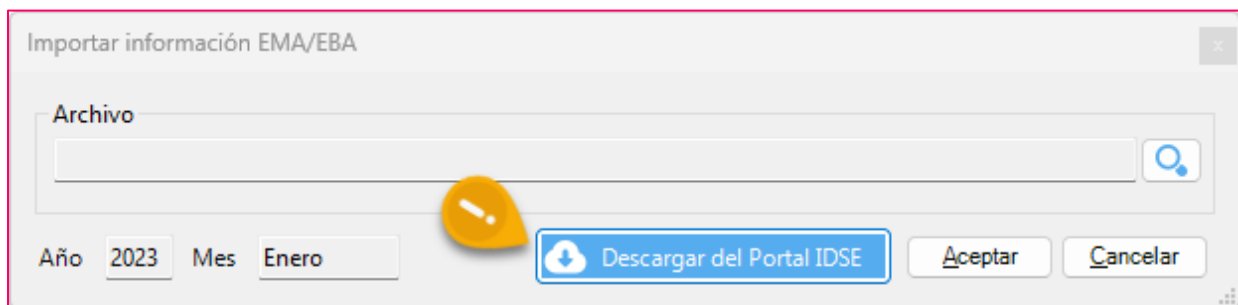
Movimientos EMA (del mes y año correspondiente). Incluye información por Asegurado de EMA o EBA salario diario, cuota fija Excedente, prestaciones, gastos, etc.

3.2.1. Descargar del Portal del IDSE

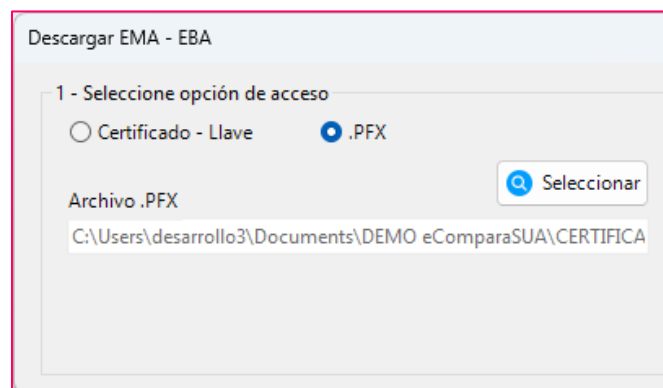
Utilice esta opción para descargar y resguardar la información de la EMA o EBA en los formatos tipo Excel y PDF.

Para descargar los archivos realice lo siguiente:

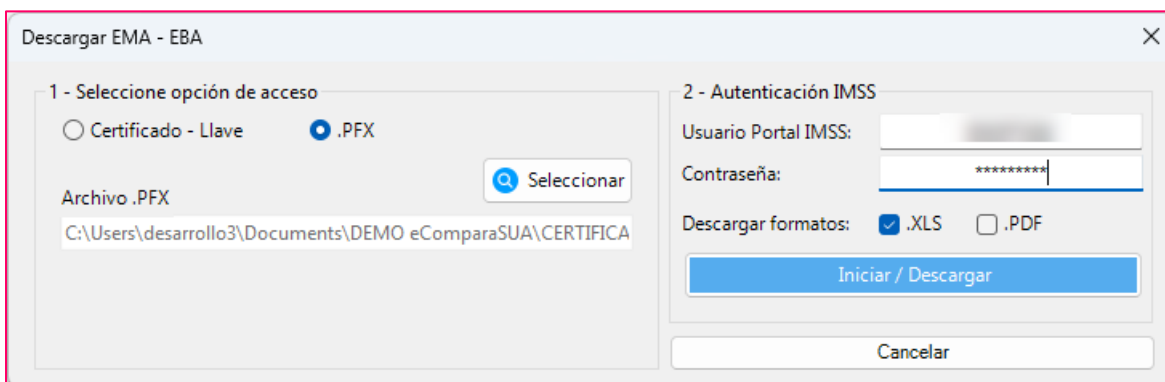
- Haga clic en el botón **[Descargar del Portal IDSE]**.



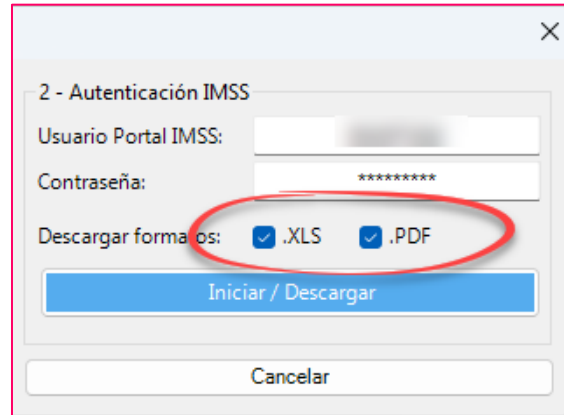
- Como primer paso, elija la opción de acceso.



- Enseguida especifique el usuario y contraseña para autenticarse en el IMSS.

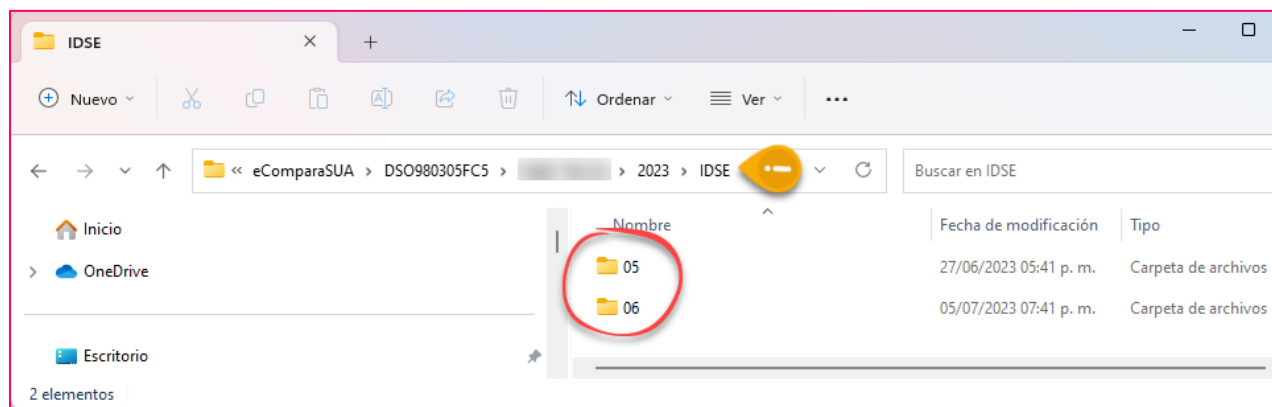


4. Seleccione los formatos de descarga y haga clic en el botón **[Iniciar/Descargar]**.



Considere que en la primera solicitud del archivo PDF, debe esperar de 30 a 60 minutos para que el archivo pueda generarse y realizar la descarga de éste.

5. Los archivos se almacenarán en una carpeta denominada IDSE dentro de la carpeta del aplicativo eComparaSUA, considerando el RFC, el Registro Patronal y el Año de la plantilla abierta.



Importante:

- Por ningún motivo debe renombrar o eliminar las hojas que se integraron al importar la información del **archivo EMA/EBA**, la funcionalidad del aplicativo se verá afectada si decide realizar cualquiera de estas acciones.

3.3. Movimientos Afiliatorios IDSE



Movimientos
IDSE

Utilice esta opción para descargar, resguardar e integrar los Movimientos Afiliatorios de un periodo específico, directamente del portal IDSE.

Para llevar a cabo la descarga e importación realice lo que se describe a continuación:

1. Haga clic en el botón **[Movimientos IDSE]**.
2. Elija la opción de acceso.

Descargar Movimientos Afiliatorios IDSE

1 - Seleccione opción de acceso

☐ Certificado - Llave ☒ .PFX

Archivo .PFX Seleccionar

C:\Users\desarrollo3\Documents\DEMO eComparaSUA\CERTIFICADO I

3. Enseguida, especifique el usuario y contraseña para autenticarse en el IMSS.

Descargar Movimientos Afiliatorios IDSE

1 - Seleccione opción de acceso

☐ Certificado - Llave ☒ .PFX

Archivo .PFX Seleccionar

C:\Users\desarrollo3\Documents\DEMO eComparaSUA\CERTIFICADO I

2 - Autenticación Portal IMSS

Usuario:

Contraseña:

Descargar

Periodo: Del 01/01/2023 Al 08/02/2023

Iniciar / Descargar Cancelar

4. Finalmente confirme o, en su caso, ajuste el periodo a descargar y haga clic en el botón **[Iniciar / Descargar]**.

2 - Autenticación Portal IMSS

Usuario:

Contraseña:

Descargar

Periodo: Del 01/01/2023 Al 08/02/2023

Iniciar / Descargar Cancelar

5. Espere a que finalice el proceso y se integre la hoja **IDSE-MovsAfiliatoriosOperados**.

Relación de movimientos operados										
Lote	Fecha transacción	Tipo movimiento	NSS	Nombre asegurado	Salario base	ID-EX	UMF	Tipo salario	Jornada reducida	Fecha movimiento
342314738	20/01/2023 19:11	8			771.24	NO	000		2	0 16/01/2023
340022184	05/01/2023 23:57	7			305.98	NO	000		2	0 01/01/2023
340022184	05/01/2023 23:57	7			747.66	NO	000		2	0 01/01/2023
340022184	05/01/2023 23:57	7			320.82	NO	000		2	0 01/01/2023
340022184	05/01/2023 23:57	7			588.95	NO	000		2	0 01/01/2023
340021158	05/01/2023 23:53	7			838.03	NO	000		2	0 01/01/2023
340021158	05/01/2023 23:53	7			660.13	NO	000		2	0 01/01/2023
340021158	05/01/2023 23:53	7			360.65	NO	000		2	0 01/01/2023
340021158	05/01/2023 23:53	7			380.63	NO	000		2	0 01/01/2023
340021158	05/01/2023 23:53	7			306.38	NO	000		2	0 01/01/2023
340020127	05/01/2023 23:48	7			1,433.68	NO	000		2	0 01/01/2023
340020127	05/01/2023 23:48	7			403.13	NO	000		2	0 01/01/2023
340020127	05/01/2023 23:48	7			266.31	NO	000		2	0 01/01/2023
340020127	05/01/2023 23:48	7			246.59	NO	000		2	0 01/01/2023
340020127	05/01/2023 23:48	7			776.99	NO	000		2	0 01/01/2023
340018888	05/01/2023 23:43	7			484.07	NO	000		2	0 01/01/2023
340018888	05/01/2023 23:43	7			1,242.91	NO	000		2	0 01/01/2023
340018888	05/01/2023 23:43	7			575.09	NO	000		2	0 01/01/2023
340018888	05/01/2023 23:43	7			1,433.68	NO	000		2	0 01/01/2023
340018888	05/01/2023 23:43	7			410.01	NO	000		2	0 01/01/2023
340017730	05/01/2023 23:37	7			932.36	NO	000		2	0 01/01/2023
340017730	05/01/2023 23:37	7			779.20	NO	000		2	0 01/01/2023
340017730	05/01/2023 23:37	7			1,482.90	NO	000		2	0 01/01/2023
340017730	05/01/2023 23:37	7			988.08	NO	000		2	0 01/01/2023
340017730	05/01/2023 23:37	7			813.08	NO	000		0	0 01/01/2023
340016470	05/01/2023 23:32	7			379.17	NO	000		2	0 01/01/2023

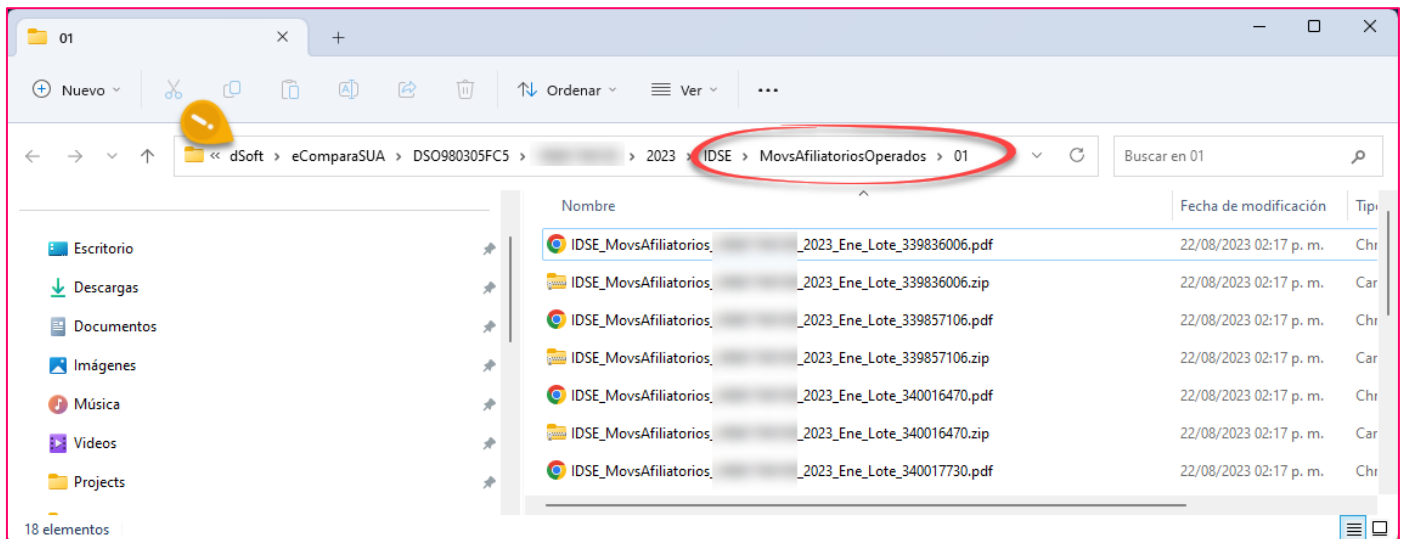
Navegar en ecSUA_D... ▾ ×

Buscar ...

- Hoja
- Patrón
- SUA(TBK-MDB)-Movimientos
- SUA(TBK-MDB)-DatosTrabajador
- SUA(Archivos)-Resumen
- SUA(Archivos)-Consolidado
- SUA(Archivos)-Movimientos
- SUA(Archivos)-DatosTrabajador
- Incapacidades y Ausentismos
- Porcentajes COP
- IDSE-MovsAfiliatoriosOperados**
- Emisión Enero 2023
- Movimientos EMA Enero 2023
- CFDINómina_AcumRemun
- Confronta SUA-EMA Altas
- Confronta SUA-EMA Bajas
- Confronta SUA-EMA Modifica
- Confronta SUA-EMA Cargas Ini
- Confronta RESPSUA-EMA Altas
- Confronta RESPSUA-EMA Bajas
- Confronta RESPSUA-EMA Modifica
- Confronta RESPSUA-EMA Cargasini
- Confronta SUA-EMA Resumen
- Confronta SUA-EMA Detalle

✖ Cerrar

Los archivos descargados se almacenarán en una carpeta denominada IDSE dentro de la carpeta del aplicativo eComparaSUA, considerando el RFC, el Registro Patronal y el Año de la plantilla en la que se llevó a cabo la integración.



Importante:

- Por ningún motivo debe renombrar o eliminar las hojas que se integraron al importar la información de los **Movimientos Afiliatorios IDSE**, la funcionalidad del aplicativo se verá afectada si decide realizar cualquiera de estas acciones.
- En el Periodo a descargar se sugiere considerar, en la fecha final, los primeros 8 días del siguiente mes debido a que es posible registrar movimientos correspondientes al mes anterior en estos primeros días del mes siguiente, no obstante, usted puede ajustar este lapso.

3.4. Archivo de Respaldo SUA (.TBK) o Base de Datos SUA



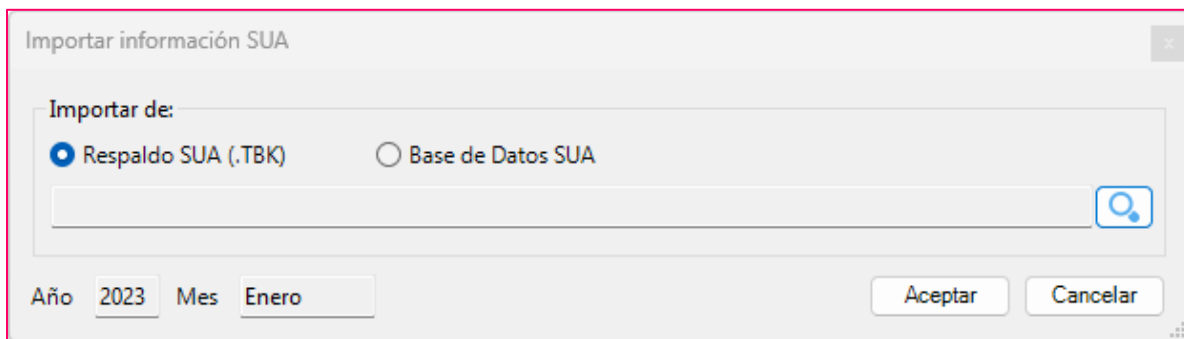
Respaldo
SUA


Esta opción les permite importar el archivo de respaldo .TBK generado desde el Sistema Único de Autodeterminación (SUA) o Base de Datos .SUA.

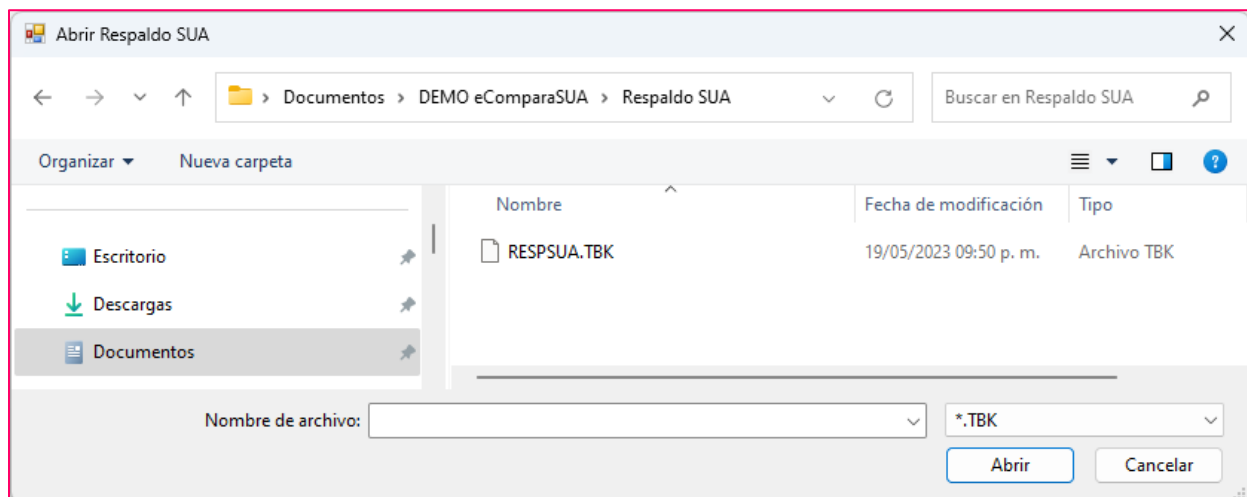
Para efectuar la importación del archivo de Respaldo SUA (.TBK) o Base de Datos SUA, realice lo siguiente:

1. Haga clic en la opción **.TBK** de la cinta de opciones de **eComparaSUA**.
2. Enseguida se desplegará una ventana similar a la siguiente imagen donde debe de seleccionar la opción **Respaldo SUA (.TBK)** o **Base de Datos SUA**:

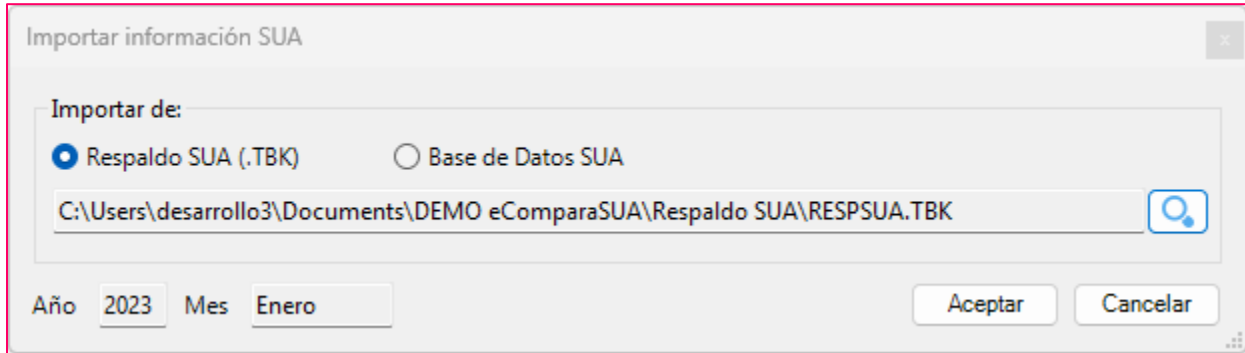
Importante: Si selecciona la opción **Base de Datos SUA** es porque tiene instalado el Sistema Único de Autodeterminación (SUA) en el mismo equipo en donde tiene instalado el aplicativo eComparaSUA.



3. Haga clic en  se desplegará la ventana para buscar el reporte, en esta ventana deberá ubicar el archivo de **Respaldo SUA (.TBK)** o **Base de Datos SUA** para su importación y clic en **[Abrir]**:



4. Una vez cargado el archivo de **Respaldo SUA (.TBK)** o **Base de Datos SUA**, clic en **[Aceptar]**:



5. Espere a que finalice el proceso de importación y se integren a la plantilla de información las hojas que constituyen la información del archivo de **Respaldo SUA (.TBK)** o **Base de Datos SUA**.

Cuando el proceso de importación finalice se habrán integrado en la plantilla las siguientes hojas:

SUA(TBK-MDB)-DeterminaCuotas. Incluye información de los Tipos, Descripción y Fecha de Movimientos, Días, SDI, etc.

SUA(TBK-MDB)-Movimientos. Incluye información de los Movimientos de cada uno de los trabajadores en el mes.

SUA(TBK-MDB)-DatosTrabajador. Incluye los datos a detalles de cada trabajador por su Registro patronal, Numero de Seguridad Social, RFC, CURP, Número y fecha de crédito (para INFONAVIT) y Días de incapacidad, ausentismo.

Importante:

- i Por ningún motivo debe renombrar o eliminar las hojas que se integraron al importar la información del **archivo Respaldo SUA (.TBK)** o **Base de Datos .SUA**, la funcionalidad del aplicativo se verá afectada si decide realizar cualquiera de estas acciones.

3.5. Nómina CFDI



Esta opción le permitirá obtener la información de los CFDI de las nóminas de la base de datos de **eComprobante**, instalado en el equipo o desde un archivo .CSV generado desde el sistema **eComprobante**, instalado en otro equipo.

3.4.1. Obtener desde eComprobante

Para efectuar la importación de la información de **CFDI Nómina** desde la base de datos de **eComprobante**, realice lo siguiente:

1. Tome en cuenta que esta opción requiere que esté instalado **eComprobante** en el mismo equipo en donde tiene instalado el aplicativo **eComparaSUA**.
2. Haga clic en la opción **CFDI Nómina** de la cinta de opciones de **eComparaSUA** y espere a que se despliegue la ventana para especificar su usuario y contraseña.



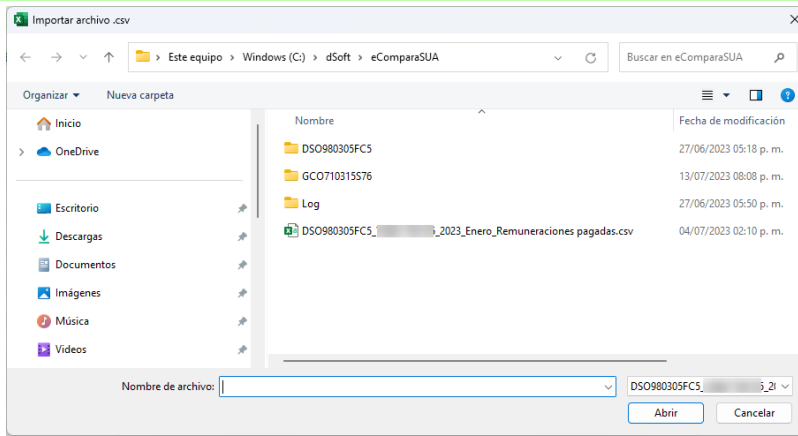
3. Después de haber iniciado sesión, espere a que finalice el proceso de importación y se integre a la plantilla de información la hoja que constituye la información **CFDI Nómina**. Cuando el proceso de importación finalice se habrán integrado en la plantilla la siguiente hoja: **CFDINómina_AcumRemun**. Incluye información de los CFDI de Nómina y Acumulado de Remuneraciones.

3.4.2. Obtener desde archivo .CSV

Considere que esta opción requiere que usted haya generado previamente el archivo .CSV desde el módulo **SIDE**, en el grupo eComparaSUA, en **eComprobante**.

Para obtener la información de **CFDI Nómina** desde el archivo .CSV, realice lo siguiente:

1. Despliegue las opciones del botón CFDI Nómina y haga clic en el botón Obtener desde CSV
2. En la ventana que aparece enseguida, especifique la ubicación del archivo que generó previamente y haga clic en **[Abrir]**.



- Espera a que finalice el proceso de importación y se integre a la plantilla de información la hoja que constituye la información **CFDI Nómina**

Cuando el proceso de importación finalice se habrán integrado en la plantilla la siguiente hoja:

CFDINómina_AcumRemun. Incluye información de los CFDI de Nómina y Acumulado de Remuneraciones.

Importante:

- Por ningún motivo debe renombrar o eliminar la(s) hoja(s) que se integraron al importar la información **CFDI Nómina**, la funcionalidad del aplicativo se verá afectada si decide realizar cualquiera de estas acciones.

4. Confronta

4.1. Archivos de pago .SUA vs. IDSE (EMA o EBA)



Esta opción le permite realizar el cotejo entre la información de los archivos de pago .SUA y la información del IDSE (EMA o EBA), previamente importada y del periodo determinado por la plantilla abierta.

Para realizar la comparación entre estas dos fuentes de información, realice lo siguiente:

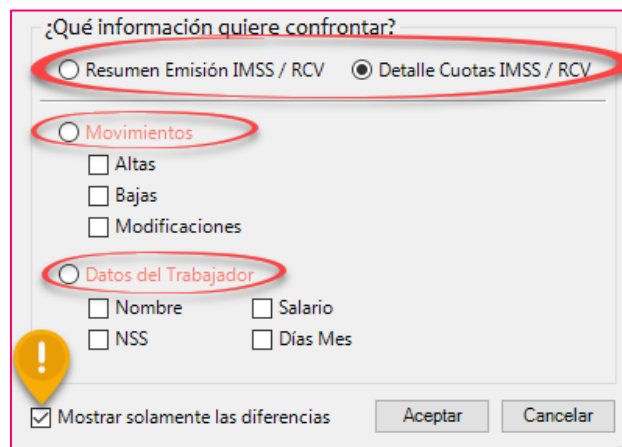
1. Haga clic en la opción **.SUA vs IDSE** de la cinta de opciones de **eComparaSUA**.
2. Enseguida se desplegará una ventana similar a la siguiente imagen:



The dialog box is titled 'Opciones de la Confronta' and contains the following fields and options:

- Confrontar .SUA vs. IDSE**
- RFC:** DSO980305FC5
- Nombre o Razón Social:** dSoft, S.A. de C.V.
- Registro patronal:** [Redacted]
- Periodo:** Marzo 2023
- ¿Qué información quiere confrontar?**
 - ☒ Resumen Emisión IMSS / RCV
 - ☐ Detalle Cuotas IMSS / RCV
 - ☐ Movimientos
 - ☐ Altas
 - ☐ Bajas
 - ☐ Modificaciones
 - ☐ Datos del Trabajador
 - ☐ Nombre
 - ☐ Salario
 - ☐ NSS
 - ☐ Días Mes
- ☐ Mostrar solamente las diferencias
- Aceptar** and **Cancelar** buttons.

3. Elija la información a confrontar.



This section shows the selection options with red circles highlighting the following:

- ☐ Resumen Emisión IMSS / RCV
- ☒ Detalle Cuotas IMSS / RCV
- ☐ Movimientos
 - ☐ Altas
 - ☐ Bajas
 - ☐ Modificaciones
- ☐ Datos del Trabajador
 - ☐ Nombre
 - ☐ Salario
 - ☐ NSS
 - ☐ Días Mes

At the bottom, there is a yellow warning icon, a checked ☒ for 'Mostrar solamente las diferencias', and 'Aceptar' and 'Cancelar' buttons.

4.1.1. Integración de la hoja Incapacidades y Ausentismos en las confrontas Resumen Emisión IMSS/RCV y Detalle Cuotas IMSS/RCV

Con el propósito de generar en las confrontas **Resumen Emisión IMSS/RCV** y **Detalle Cuotas IMSS/RCV** un reporte que muestre las diferencias efectivas o reales, en el proceso de comparación se integran los registros de **Incapacidades y Ausentismos** para la determinación de las cuotas no obligadas al pago por este tipo de movimientos y de acuerdo a los días y al SDI manifestados en los archivos de pago .SUA.

RP	Primer Apellido	Segundo Apellido	Nombre(s)	NSS	Cuota Fija	Cuota Excedente	Cuota Excedente Patronal	Cuota Excedente Obrero	Prestaciones en Dinero	Prestaciones en Dinero Patronal	Prestaciones en Dinero Obrero	Gastos Médicos Pensionados	Gastos Médicos Pensionados Patronal	Gastos Médicos Pensionados Obrero	Riesgos de Trabajo	Invalidez y Vida	Invalidez y Vida Patronal	Invalidez y Vida Obrero	Guarderías y Prestaciones Sociales	Retiro	Ac Res
1					0.00	0.00	0.00	0.00	0.00	0.00	0.00	0.00	0.00	0.00	1.80	7.62	5.61	2.01	3.21	0.00	
2					0.00	0.00	0.00	0.00	0.00	0.00	0.00	0.00	0.00	0.00	3.74	17.76	13.08	4.67	7.48	0.00	
3					0.00	0.00	0.00	0.00	0.00	0.00	0.00	0.00	0.00	0.00	5.34	25.38	18.70	6.68	10.68	0.00	

Considerando lo anterior, en el reporte de la confronta **Resumen Emisión IMSS/RCV** se agregan las columnas **Incapacidad y Ausentismo No obligado al pago** y **Dato IDSE disminuido**, de esa manera las diferencias identificadas originalmente "distinguen" esta información en cada uno de los conceptos del resumen para la determinación de las diferencias reales.

Concepto	Dato en Archivos .SUA	Dato en IDSE	Incapacidad y Ausentismo No obligado al pago	Dato IDSE disminuido	Diferencia
Total Días	979	979			0
Total Trabajadores	34	34			0
Prima de RT	0.50000	0.50000			0
Cuota Fija	19,216.82	19,216.82			0.00
Cuota Excedente Patronal	6,638.44	6,638.44			0.00
Cuota Excedente Obrero	2,414.01	2,414.01			0.00
Prestaciones en Dinero Patronal	6,188.68	6,188.68			0.00
Prestaciones en Dinero Obrero	2,210.26	2,210.26			0.00
Gastos Médicos Pensionados Patronal	9,283.03	9,283.03			0.00
Gastos Médicos Pensionados Obrero	3,315.40	3,315.40			0.00
Riesgos de Trabajo	4,415.16	4,420.51			-0.01
Invalidez y Vida Patronal	15,453.01	15,471.71			0.00
Invalidez y Vida Obrero	5,518.94	5,525.62			0.00
Guarderías y Prestaciones Sociales	8,830.29	8,840.96			0.01
Total	83,484.04	83,525.44			0.00

En el reporte de la confronta **Detalle Cuotas IMSS/RCV** también se consideran los cálculos de las cuotas no obligadas al pago de la hoja Incapacidades y Ausentismos para la determinación de las diferencias efectivas.

A		B		D										E		F		G		H		I		J		K		L		M		N		O		P		Q		R		S		T		U		V		W		X		Y		Z		AA		AB		AC		AD		AE		AF		AG		AH		AI		AJ		AK		AL		AM		AN		AO		AP		AQ		AR		AS		AT		AU		AV		AW		AX		AY		AZ		BA		BB		BC		BD		BE		BF		BG		BH		BI		BJ		BK		BL		BM		BN		BO		BP		BQ		BR		BS		BT		BU		BV		BW		BX		BY		BZ		CA		CB		CC		CD		CE		CF		CG		CH		CI		CJ		CK		CL		CM		CN		CO		CP		CQ		CR		CS		CT		CU		CV		CW		CX		CY		CZ		DA		DB		DC		DD		DE		DF		DG		DH		DI		DJ		DK		DL		DM		DN		DO		DP		DQ		DR		DS		DT		DU		DV		DW		DX		DY		DZ		EA		EB		EC		ED		EE		EF		EG		EH		EI		EJ		EK		EL		EM		EN		EO		EP		EQ		ER		ES		ET		EU		EV		EW		EX		EY		EZ		FA		FB		FC		FD		FE		FF		FG		FH		FI		FJ		FK		FL		FM		FN		FO		FP		FQ		FR		FS		FT		FU		FV		FW		FX		FY		FZ		GA		GB		GC		GD		GE		GF		GG		GH		GI		GJ		GK		GL		GM		GN		GO		GP		GQ		GR		GS		GT		GU		GV		GW		GX		GY		GZ		HA		HB		HC		HD		HE		HF		HG		HH		HI		HJ		HK		HL		HM		HN		HO		HP		HQ		HR		HS		HT		HU		HV		HW		HX		HY		HZ		IA		IB		IC		ID		IE		IF		IG		IH		II		IJ		IK		IL		IM		IN		IO		IP		IQ		IR		IS		IT		IU		IV		IW		IX		IY		IZ		JA		JB		JC		JD		JE		JF		JG		JH		JI		JJ		JK		JL		JM		JN		JO		JP		JQ		JR		JS		JT		JU		JV		JW		JX		JY		JZ		KA		KB		KC		KD		KE		KF		KG		KH		KI		KJ		KK		KL		KM		KN		KO		KP		KQ		KR		KS		KT		KU		KV		KW		KX		KY		KZ		LA		LB		LC		LD		LE		LF		LG		LH		LI		LJ		LK		LL		LM		LN		LO		LP		LQ		LR		LS		LT		LU		LV		LW		LX		LY		LZ		MA		MB		MC		MD		ME		MF		MG		MH		MI		MJ		MK		ML		MN		MO		MP		MQ		MR		MS		MT		MU		MV		MW		MX		MY		MZ		NA		NB		NC		ND		NE		NF		NG		NH		NI		NJ		NK		NL		NM		NO		NP		NQ		NR		NS		NT		NU		NV		NW		NX		NY		NZ		OA		OB		OC		OD		OE		OF		OG		OH		OI		OJ		OK		OL		OM		ON		OO		OP		OQ		OR		OS		OT		OU		OV		OW		OX		OY		OZ		PA		PB		PC		PD		PE		PF		PG		PH		PI		PJ		PK		PL		PM		PN		PO		PP		PQ		PR		PS		PT		PU		PV		PW		PX		PY		PZ		QA		QB		QC		QD		QE		QF		QG		QH		QI		QJ		QK		QL		QM		QN		QO		QP		QQ		QR		QS		QT		QU		QV		QW		QX		QY		QZ		RA		RB		RC		RD		RE		RF		RG		RH		RI		RJ		RK		RL		RM		RN		RO		RP		RQ		RR		RS		RT		RU		RV		RW		RX		RY		RZ		SA		SB		SC		SD		SE		SF		SG		SH		SI		SJ		SK		SL		SM		SN		SO		SP		SQ		SR		SS		ST		SU		SV		SW		SX		SY		SZ		TA		TB		TC		TD		TE		TF		TG		TH		TI		TJ		TK		TL		TM		TN		TO		TP		TQ		TR		TS		TT		TU		TV		TW		TX		TY		TZ		UA		UB		UC		UD		UE		UF		UG		UH		UI		UJ		UK		UL		UM		UN		UO		UP		UQ		UR		US		UT		UU		UV		UW		UX		UY		UZ		VA		VB		VC		VD		VE		VF		VG		VH		VI		VJ		VK		VL		VM		VN		VO		VP		VQ		VR		VS		VT		VU		VV		VW		VX		VY		VZ		WA		WB		WC		WD		WE		WF		WG		WH		WI		WJ		WK		WL		WM		WN		WO		WP		WQ		WR		WS		WT		WU		WV		WW		WX		WY		WZ		XA		XB		XC		XD		XE		XF		XG		XH		XI		XJ		XK		XL		XM		XN		XO		XP		XQ		XR		XS		XT		XU		XV		XW		XX		XY		XZ		YA		YB		YC		YD		YE		YF		YG		YH		YI		YJ		YK		YL		YM		YN		YO		YP		YQ		YR		YS		YT		YU		YV		YW		YX		YY		YZ		ZA		ZB		ZC		ZD		ZE		ZF		ZG		ZH		ZI		ZJ		ZK		ZL		ZM		ZN		ZO		ZP		ZQ		ZR		ZS		ZT		ZU		ZV		ZW		ZX		ZY		ZZ		AA		AB		AC		AD		AE		AF		AG		AH		AI		AJ		AK		AL		AM		AN		AO		AP		AQ		AR		AS		AT		AU		AV		AW		AX		AY		AZ		BA		BB		BC		BD		BE		BF		BG		BH		BI		BJ		BK		BL		BM		BN		BO		BP		BQ		BR		BS		BT		BU		BV		BW		BX		BY		BZ		CA		CB		CC		CD		CE		CF		CG		CH		CI		CJ		CK		CL		CM		CN		CO		CP		CQ		CR		CS		CT		CU		CV		CW		CX		CY		CZ		DA		DB		DC		DD		DE		DF		DG		DH		DI		DJ		DK		DL		DM		DN		DO		DP		DQ		DR		DS		DT		DU		DV		DW		DX		DY		DZ		EA		EB		EC		ED		EE		EF		EG		EH		EI		EJ		EK		EL		EM		EN		EO		EP		EQ		ER		ES		ET		EU		EV		EW		EX		EY		EZ		FA		FB		FC		FD		FE		FG		FH		FI		FJ		FK		FL		FM		FN		FO		FP		FQ		FR		FS		FT		FU		FV		FW		FX		FY		FZ		GA		GB		GC		GD		GE		GF		GG		GH		GI		GJ		GK		GL		GM		GN		GO		GP		GQ		GR		GS		GT		GU		GV		GW		GX		GY		GZ		HA		HB		HC		HD		HE		HF		HG		HH		HI		HJ		HK		HL		HM		HN		HO		HP		HQ		HR		HS		HT		HU		HV		HW		HX		HY		HZ		IA		IB		IC		ID		IE		IF		IG		IH		II		IJ		IK		IL		IM		IN		IO		IP		IQ		IR		IS		IT		IU		IV		IW		IX		IY		IZ		JA		JB		JC		JD		JE		JF		JG		JH		JI		JJ		JK		JL		JM		JN		JO		JP		JQ		JR		JS		JT		JU		JV		JW		JX		JY		JZ		KA		KB		KC		KD		KE		KF		KG		KH		KI		KJ		KK		KL		KM		KN		KO		KP		KQ		KR		KS		KT		KU		KV		KW		KX		KY		KZ		LA		LB		LC		LD		LE		LF		LG		LH		LI		LJ		LK		LM		LN		LO		LP		LQ		LR		LS		LT		LU		LV		LW		LX		LY		LZ		MA		MB		MC		MD		ME		MF		MG		MH		MI		MJ		MK		ML		MN		MO		MP		MQ		MR		MS		MT		MU		MV		MW		MX		MY		MZ		NA		NB		NC		ND		NE		NF		NG		NH		NI		NJ		NK		NL		NM		NO		NP		NQ		NR		NS		NT		NU		NV		NW		NX		NY		NZ		OA		OB		OC		OD		OE		OF		OG		OH		OI		OJ		OK		OL		OM		ON		OO		OP		OQ		OR		OS		OT		OU		OV		OW		OX		OY		OZ		PA		PB		PC		PD		PE		PF		PG		PH		PI		PJ		PK		PL		PM		PN		PO		PP		PQ		PR		PS		PT		PU		PV		PW		PX		PY		PZ		QA		QB		QC		QD		QE		QF		QG		QH		QI		QJ		QK		QL		QM		QN		QO		QP		QQ		QR		QS		QT		QU		QV		QW		QX		QY		QZ		RA		RB		RC		RD		RE		RF		RG		RH		RI		RJ		RK		RL		RM		RN		RO		RP		RQ		RR		RS		RT		RU		RV		RW		RX		RY		RZ		SA		SB		SC		SD		SE		SF		SG		SH		SI		SJ		SK		SL		SM		SN		SO		SP		SQ		SR		SS		ST		SU		SV		SW		SX		SY		SZ		TA		TB		TC		TD		TE		TF		TG		TH		TI		TJ		TK		TL		TM		TN		TO		TP		TQ		TR		TS		TT		TU		TV		TW		TX		TY		TZ		UA		UB		UC		UD		UE		UF		UG		UH		UI		UJ		UK		UL		UM		UN		UO		UP		UQ		UR		US		UT		UU		UV		UW		UX		UY		UZ		VA		VB		VC		VD		VE		VF		VG		VH		VI		VJ		VK		VL		VM		VN		VO		VP		VQ		VR		VS		VT		VU		VV		VW		VX		VY		VZ		WA		WB		WC		WD		WE		WF		WG		WH		WI		WJ		WK		WL		WM		WN		WO		WP		WQ		WR		WS		WT		WU		WV		WW		WX		WY		WZ		XA		XB		XC		XD		XE		XF		XG		XH		XI		XJ		XK		XL		XM		XN		XO		XP		XQ		XR		XS		XT		XU		XV		XW		XZ		YA		YB		YC		YD		YE		YF		YG		YH		YI		YJ		YK		YL		YM		YN		YO		YP		YQ		YR		YS		YT		YU		YV		YW		YX		YZ		ZA		ZB		ZC		ZD		ZE		ZF		ZG		ZH		ZI	
---	--	---	--	---	--	--	--	--	--	--	--	--	--	---	--	---	--	---	--	---	--	---	--	---	--	---	--	---	--	---	--	---	--	---	--	---	--	---	--	---	--	---	--	---	--	---	--	---	--	---	--	---	--	---	--	---	--	----	--	----	--	----	--	----	--	----	--	----	--	----	--	----	--	----	--	----	--	----	--	----	--	----	--	----	--	----	--	----	--	----	--	----	--	----	--	----	--	----	--	----	--	----	--	----	--	----	--	----	--	----	--	----	--	----	--	----	--	----	--	----	--	----	--	----	--	----	--	----	--	----	--	----	--	----	--	----	--	----	--	----	--	----	--	----	--	----	--	----	--	----	--	----	--	----	--	----	--	----	--	----	--	----	--	----	--	----	--	----	--	----	--	----	--	----	--	----	--	----	--	----	--	----	--	----	--	----	--	----	--	----	--	----	--	----	--	----	--	----	--	----	--	----	--	----	--	----	--	----	--	----	--	----	--	----	--	----	--	----	--	----	--	----	--	----	--	----	--	----	--	----	--	----	--	----	--	----	--	----	--	----	--	----	--	----	--	----	--	----	--	----	--	----	--	----	--	----	--	----	--	----	--	----	--	----	--	----	--	----	--	----	--	----	--	----	--	----	--	----	--	----	--	----	--	----	--	----	--	----	--	----	--	----	--	----	--	----	--	----	--	----	--	----	--	----	--	----	--	----	--	----	--	----	--	----	--	----	--	----	--	----	--	----	--	----	--	----	--	----	--	----	--	----	--	----	--	----	--	----	--	----	--	----	--	----	--	----	--	----	--	----	--	----	--	----	--	----	--	----	--	----	--	----	--	----	--	----	--	----	--	----	--	----	--	----	--	----	--	----	--	----	--	----	--	----	--	----	--	----	--	----	--	----	--	----	--	----	--	----	--	----	--	----	--	----	--	----	--	----	--	----	--	----	--	----	--	----	--	----	--	----	--	----	--	----	--	----	--	----	--	----	--	----	--	----	--	----	--	----	--	----	--	----	--	----	--	----	--	----	--	----	--	----	--	----	--	----	--	----	--	----	--	----	--	----	--	----	--	----	--	----	--	----	--	----	--	----	--	----	--	----	--	----	--	----	--	----	--	----	--	----	--	----	--	----	--	----	--	----	--	----	--	----	--	----	--	----	--	----	--	----	--	----	--	----	--	----	--	----	--	----	--	----	--	----	--	----	--	----	--	----	--	----	--	----	--	----	--	----	--	----	--	----	--	----	--	----	--	----	--	----	--	----	--	----	--	----	--	----	--	----	--	----	--	----	--	----	--	----	--	----	--	----	--	----	--	----	--	----	--	----	--	----	--	----	--	----	--	----	--	----	--	----	--	----	--	----	--	----	--	----	--	----	--	----	--	----	--	----	--	----	--	----	--	----	--	----	--	----	--	----	--	----	--	----	--	----	--	----	--	----	--	----	--	----	--	----	--	----	--	----	--	----	--	----	--	----	--	----	--	----	--	----	--	----	--	----	--	----	--	----	--	----	--	----	--	----	--	----	--	----	--	----	--	----	--	----	--	----	--	----	--	----	--	----	--	----	--	----	--	----	--	----	--	----	--	----	--	----	--	----	--	----	--	----	--	----	--	----	--	----	--	----	--	----	--	----	--	----	--	----	--	----	--	----	--	----	--	----	--	----	--	----	--	----	--	----	--	----	--	----	--	----	--	----	--	----	--	----	--	----	--	----	--	----	--	----	--	----	--	----	--	----	--	----	--	----	--	----	--	----	--	----	--	----	--	----	--	----	--	----	--	----	--	----	--	----	--	----	--	----	--	----	--	----	--	----	--	----	--	----	--	----	--	----	--	----	--	----	--	----	--	----	--	----	--	----	--	----	--	----	--	----	--	----	--	----	--	----	--	----	--	----	--	----	--	----	--	----	--	----	--	----	--	----	--	----	--	----	--	----	--	----	--	----	--	----	--	----	--	----	--	----	--	----	--	----	--	----	--	----	--	----	--	----	--	----	--	----	--	----	--	----	--	----	--	----	--	----	--	----	--	----	--	----	--	----	--	----	--	----	--	----	--	----	--	----	--	----	--	----	--	----	--	----	--	----	--	----	--	----	--	----	--	----	--	----	--	----	--	----	--	----	--	----	--	----	--	----	--	----	--	----	--	----	--	----	--	----	--	----	--	----	--	----	--	----	--	----	--	----	--	----	--	----	--	----	--	----	--	----	--	----	--	----	--	----	--	----	--	----	--	----	--	----	--	----	--	----	--	----	--	----	--	----	--	----	--	----	--	----	--	----	--	----	--	----	--	----	--	----	--	----	--	----	--	----	--	----	--	----	--	----	--	----	--	----	--	----	--	----	--	----	--	----	--	----	--	----	--	----	--	----	--	----	--	----	--	----	--	----	--	----	--	----	--	----	--	----	--	----	--	----	--	----	--	----	--	----	--	----	--	----	--	----	--	----	--	----	--	----	--	----	--	----	--	----	--	----	--	----	--	----	--	----	--	----	--	----	--	----	--	----	--	----	--	----	--	----	--	----	--	----	--	----	--	----	--	----	--	----	--	----	--	----	--	----	--	----	--	----	--	----	--	----	--	----	--	----	--	----	--	----	--	----	--	----	--	----	--	----	--	----	--	----	--	----	--	----	--	----	--	----	--	----	--	----	--	----	--	----	--	----	--	----	--	----	--	----	--	----	--	----	--	----	--	----	--	----	--	----	--	----	--	----	--	----	--	----	--	----	--	----	--	----	--	----	--	----	--	----	--	----	--	----	--	----	--	----	--	----	--	----	--	----	--	----	--	----	--	----	--	----	--	----	--	----	--	----	--	----	--	----	--	----	--	----	--	----	--	----	--	----	--	----	--	----	--	----	--	----	--	----	--	----	--	----	--	----	--	----	--	----	--	----	--	----	--	----	--	----	--	----	--	----	--	----	--	----	--	----	--	----	--	----	--	----	--	----	--	----	--	----	--	----	--	----	--	----	--	----	--	----	--	----	--	----	--	----	--	----	--	----	--	----	--	----	--	----	--	----	--	----	--	----	--	----	--	----	--	----	--	----	--	----	--	----	--	----	--	----	--	----	--	----	--	----	--	----	--	----	--	----	--	----	--	----	--	----	--	----	--	----	--	----	--	----	--	----	--	----	--	----	--	----	--	----	--	----	--	----	--	----	--	----	--	----	--	----	--	----	--	----	--	----	--	----	--	----	--	----	--	----	--	----	--	----	--	----	--	----	--	----	--	----	--	----	--	----	--	----	--	----	--	----	--	----	--	----	--	----	--	----	--	----	--	----	--	----	--	----	--	----	--	----	--	----	--	----	--	----	--	----	--	----	--	----	--	----	--	----	--	----	--	----	--	----	--	----	--	----	--	----	--	----	--	----	--	----	--	----	--	----	--	----	--	----	--	----	--	----	--	----	--	----	--	----	--	----	--	----	--	----	--	----	--	----	--	----	--	----	--	----	--	----	--	----	--	----	--	----	--	----	--	----	--	----	--	----	--	----	--	----	--	----	--	----	--	----	--	----	--	----	--	----	--	----	--	----	--	----	--	----	--	----	--	----	--	----	--	----	--	----	--	----	--	----	--	----	--	----	--	----	--	----	--	----	--	----	--	----	--	----	--	----	--	----	--	----	--	----	--	----	--	----	--	----	--	----	--	----	--	----	--	----	--	----	--	----	--	----	--	----	--	----	--	----	--	----	--	----	--	----	--	----	--	----	--	----	--	----	--	----	--	----	--	----	--	----	--	----	--	----	--	----	--	----	--	----	--	----	--	----	--	----	--	----	--	----	--	----	--	----	--	----	--	----	--	----	--	----	--	----	--	----	--	----	--	----	--	----	--	----	--	----	--	----	--	----	--	----	--	----	--	----	--	----	--	----	--	----	--	----	--	----	--	----	--	----	--	----	--	----	--	----	--	----	--	----	--	----	--	----	--	----	--	----	--	----	--	----	--	----	--	----	--	----	--	----	--	----	--	----	--	----	--	----	--	----	--	----	--	----	--	----	--	----	--	----	--	----	--	----	--	----	--	----	--	----	--	----	--	----	--	----	--	----	--	----	--	----	--	----	--	----	--	----	--	----	--	----	--	----	--	----	--	----	--	----	--	----	--	----	--	----	--	----	--	----	--	----	--	----	--	----	--	----	--	----	--	----	--	----	--	----	--	----	--	----	--	----	--	----	--	----	--	----	--	----	--	----	--	----	--	----	--	----	--	----	--	----	--	----	--	----	--	----	--	----	--	----	--	----	--	----	--	----	--	----	--	----	--	----	--	----	--	----	--	----	--	----	--	----	--	----	--	----	--	----	--	----	--	----	--	----	--	----	--	----	--	----	--	----	--	----	--	----	--	----	--	----	--	----	--	----	--	----	--	----	--	----	--	----	--	----	--	----	--	----	--	----	--	----	--	----	--	----	--	----	--	----	--	----	--	----	--	----	--	----	--	----	--	----	--	----	--	----	--	----	--	----	--	----	--	----	--	----	--	----	--	----	--	----	--	----	--	----	--	----	--	----	--	----	--	----	--	----	--	----	--	----	--	----	--	----	--	----	--	----	--	----	--	----	--	----	--	----	--	----	--	----	--	----	--	----	--	----	--	----	--	----	--	----	--	----	--	----	--	----	--	----	--	----	--	----	--	----	--	----	--	----	--	----	--	----	--	----	--	----	--	----	--	----	--	----	--	----	--	----	--	----	--	----	--	----	--	----	--	----	--	----	--	----	--	----	--	----	--	----	--	----	--	----	--	----	--	----	--	----	--	----	--	----	--	----	--	----	--	----	--	----	--	----	--	----	--	----	--	----	--	----	--	----	--	----	--	----	--	----	--	----	--	----	--	----	--	----	--	----	--	----	--	----	--	----	--	----	--	----	--	----	--	----	--	----	--	----	--	----	--	----	--	----	--	----	--	----	--	----	--	----	--	----	--	----	--	----	--	----	--	----	--	----	--	----	--	----	--	----	--	----	--	----	--	----	--	----	--	----	--	----	--	----	--	----	--	----	--	----	--	----	--	----	--	----	--	----	--	----	--	----	--	----	--	----	--	----	--	----	--	----	--	----	--	----	--	----	--	----	--	----	--	----	--	----	--	----	--	----	--	----	--	----	--	----	--	----	--	----	--	----	--	----	--	----	--	----	--	----	--	----	--	----	--	----	--	----	--	----	--	----	--	----	--	----	--	----	--	----	--	----	--	----	--	----	--	----	--	----	--	----	--	----	--	----	--	----	--	----	--	----	--	----	--	----	--	----	--	----	--	----	--	----	--	----	--	----	--	----	--	----	--	----	--	----	--	----	--	----	--	----	--	----	--	----	--	----	--	----	--	----	--	----	--	----	--	----	--	----	--	----	--	----	--	----	--	----	--	----	--	----	--	----	--	----	--	----	--	----	--	----	--	----	--	----	--	----	--	----	--	----	--	----	--	----	--	----	--	----	--	----	--	----	--	----	--	----	--	----	--	----	--	----	--	----	--	----	--	----	--	----	--	----	--	----	--	----	--	----	--	----	--	----	--	----	--	----	--	----	--	----	--	----	--	----	--	----	--	----	--	----	--	----	--	----	--	----	--	----	--	----	--	----	--	----	--	----	--	----	--	----	--	----	--	----	--	----	--	----	--	----	--	----	--	----	--	----	--	----	--	----	--	----	--	----	--	----	--	----	--	----	--	----	--	----	--	----	--	----	--	----	--	----	--	----	--	----	--	----	--	----	--	----	--	----	--	----	--	----	--	----	--	----	--	----	--	----	--	----	--	----	--	----	--	----	--	----	--	----	--	----	--	----	--	----	--	----	--	----	--	----	--	----	--	----	--	----	--	----	--	----	--	----	--	----	--	----	--	----	--	----	--	----	--	----	--	----	--	----	--	----	--	----	--	----	--	----	--	----	--	----	--	----	--	----	--	----	--	----	--	----	--	----	--	----	--	----	--	----	--	----	--	----	--	----	--	----	--	----	--	----	--	----	--	----	--	----	--	----	--	----	--	----	--	----	--	----	--	----	--	----	--	----	--	----	--	----	--	----	--	----	--	----	--	----	--	----	--	----	--	----	--	----	--	----	--	----	--	----	--	----	--	----	--	----	--	----	--	----	--	----	--	----	--	----	--	----	--	----	--	----	--	----	--	----	--	----	--	----	--

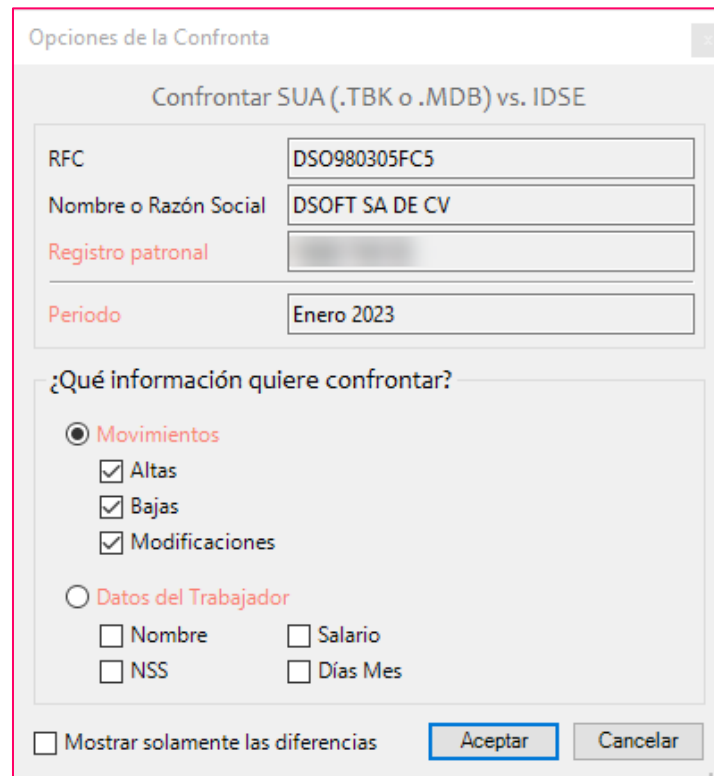
4.2. Respaldo .TBK o base .MDB del SUA vs. IDSE (EMA o EBA)



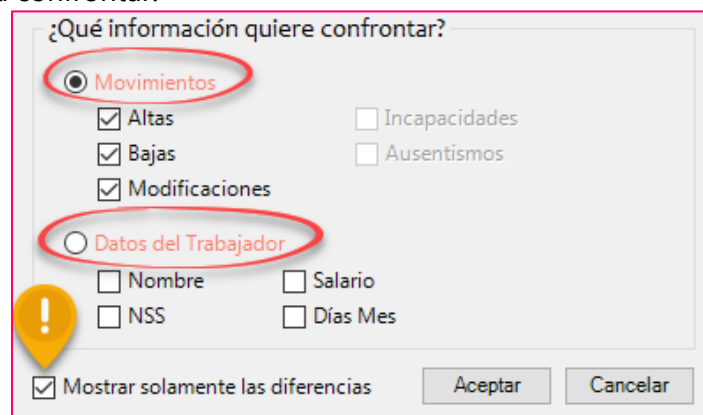
Esta opción le permite realizar la comparación entre la información de archivo .TBK o base de datos del SUA y la información del IDSE (EMA o EBA), previamente importada y del periodo determinado por la plantilla abierta.

Para efectuar la confronta entre estas dos fuentes de información, realice lo siguiente:

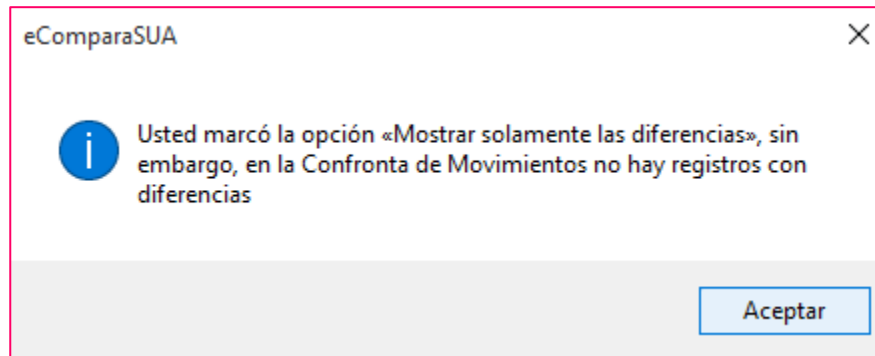
1. Haga clic en la opción **.TBK-.MDB vs IDSE** de la cinta de opciones de **eComparaSUA**.
2. Enseguida se desplegará una ventana similar a la siguiente imagen:



3. Elija la información a confrontar.



- * Adicionalmente puede marcar la casilla **Mostrar solamente las diferencias** para que se visualicen únicamente éstas en el reporte, de no encontrarse diferencias se desplegará un mensaje como el de la siguiente imagen:



4. Espere a que se integren las hojas que representan el reporte con el resultado de la comparación y de acuerdo con la selección que realizó.

La siguiente imagen muestra un ejemplo de diferencias en los Movimientos de Baja:

dSoft, S.A. de C.V.									
Marzo 2023									
Informe Confronta: Movimientos de Bajas - Archivo .TBK o .MDB vs EMA									
Información en archivo .TBK o .MDB					Información en EMA				
NSS	Nombre	Fecha mov.	Salario	NSS	Nombre	Fecha mov.	Salario	Notificación	
0	22 B	31/03/2023	0.00					No está en EMA	

eComparaSUA 24/05/2023 | 03:14 p. m. 1 | 1

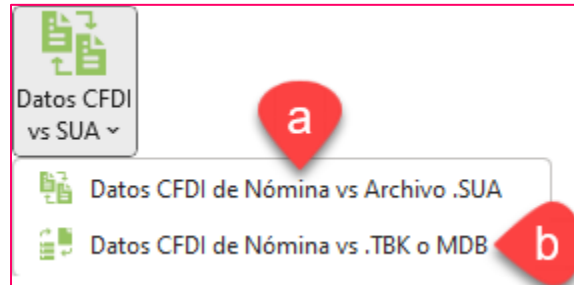
4.3. Datos CFDI vs. SUA



Esta opción le permite realizar la confronta entre la información de los CFDI de Nómina contra la base de datos o el archivo de pago .SUA, de acuerdo al periodo determinado por la plantilla abierta.

Para llevar a cabo la comparación entre estas dos fuentes de información, realice lo siguiente:

1. Despliegue la lista **Datos CFDI vs SUA** y haga clic en la opción de su elección.



2. Enseguida se desplegará una ventana similar a la siguiente imagen:

Opciones de la Confronta

Confrontar SUA vs. Nómina CFDI

RFC: DSO980305FC5

Nombre o Razón Social: dSoft, S.A. de C.V.

Registro patronal: [Blurred]

Periodo: Marzo 2023

¿Qué información quiere confrontar?

☒ Registro de trabajadores

- ☒ No están en Nómina CFDI
- ☒ No están en SUA
- ☒ Número de trabajadores

☐ Datos del Trabajador

- ☐ Nombre
- ☐ CURP
- ☐ SBC
- ☐ NSS
- ☐ RFC

☐ Mostrar solamente las diferencias

Aceptar Cancelar

3. Elija la información a confrontar.

¿Qué información quiere confrontar?

☐ Registro de trabajadores

☐ No están en Nómina CFDI

☐ No están en SUA

☐ Número de trabajadores

☒ Datos del Trabajador

☒ Nombre ☒ CURP ☒ SBC

☒ NSS ☒ RFC


☒ Mostrar solamente las diferencias

Aceptar Cancelar

Adicionalmente puede marcar la casilla **Mostrar solamente las diferencias** para que se visualicen únicamente éstas en el reporte.

4. Espere a que se integren las hojas que constituyen el reporte con el resultado de la comparación y de acuerdo con la selección que realizó.

* La siguiente imagen muestra un ejemplo de diferencias al seleccionar la opción **Registro de trabajadores**:

dSoft, S.A. de C.V.				
Marzo 2023				
Informe Confronta: Número de trabajadores - Archivos de pago .SUA vs Nómina CFDI				
Información en archivo .SUA (32)		Información en Nómina CFDI (33)		
NSS	Nombre	NSS	Nombre	Notificación
				 No está en SUA
Trabajadores en SUA		32		
Trabajadores en Nómina CFDI		33		
Diferencia		1		

eCompare SUA 24/05/2023 | 08:11 p. m. 1/2

- * En este otro ejemplo se seleccionó previamente la opción **Datos del Trabajador**, habilitando la casilla **Mostrar solamente diferencias**:

dSoft, S.A. de C.V.						
Marzo 2023						
Informe Confronta: RFC - Archivos de pago .SUA vs Nómina CFDI						
Información en archivo .SUA			Información en Nómina CFDI			Notificación
NSS	Nombre	RFC	NSS	Nombre	RFC	
		AERR740527			AERR740527Q38	Diferencia en el RFC
		BIRE740511J3			BIRE740511JR2	Diferencia en el RFC
		COSE820531			COSE820531IL7	Diferencia en el RFC
		ZAF831110			ZAF831110P43	Diferencia en el RFC
		TOVA830316			TOVA830316991	Diferencia en el RFC
		JUBF710517			JUBF710517IV2	Diferencia en el RFC

eComparaSUA 24/05/2023 | 09:15 p. m. 1 | 2

- * El siguiente caso, representa el informe de la confronta del SBC (Salario Base de Cotización), filtrando solamente los registros con diferencia:

dSoft, S.A. de C.V.						
Marzo 2023						
Informe Confronta: SBC - Archivo .SUA vs Nómina CFDI						
Información en Archivo .SUA			Información en Nómina CFDI			Notificación
NSS	Nombre	SBC	NSS	Nombre	SBC	
		1199.05			988.05	Diferencia en el SBC
		771.82			655.14	Diferencia en el SBC

Confronta SUA-CFDI SBC Confronta RESPSUA-CFDI Nombre Co ... + : 26

5. Panel de Control



Panel de
Control

Esta opción le permitirá desplazarse dentro de las hojas que constituyen la plantilla de trabajo. Para desplegar el Panel haga clic en el botón **Panel de Control** de la cinta de opciones.

El panel se ubicará al lado derecho mostrando la relación de hojas que conforman la Plantilla abierta.

Para desplazarse a una hoja específica dentro de la plantilla, utilice la opción Buscar ubicada en la parte superior del panel.

Navegar en ecSUA_D...										
Buscar...										
Hoja										
Patrón										
SUA(TBK-MDB)-Movimientos										
SUA(TBK-MDB)-DatosTrabajador										
SUA(Archivos)-Resumen										
SUA(Archivos)-Consolidado										
SUA(Archivos)-Movimientos										
SUA(Archivos)-DatosTrabajador										
Incapacidades y Ausentismos										
Porcentajes COP										
Emisión Enero 2023										
Movimientos EMA Enero 2023										
CFDINómina_AcumRemun										
Confronta SUA-EMA Resumen										
Confronta SUA-EMA Detalle										
Confronta SUA-EMA Altas										
Confronta SUA-EMA Bajas										
Confronta SUA-EMA Modifica										
Confronta SUA-EMA Nombre										
Confronta SUA-EMA NSS										
Confronta SUA-EMA Salario										
Confronta SUA-EMA Dias										
Confronta RESPSUA-EMA Altas										
Confronta RESPSUA-EMA Bajas										
Confronta RESPSUA-EMA Modifica										
Confronta RESPSUA-EMA Nombre										
Confronta RESPSUA-EMA NSS										
Confronta RESPSUA-EMA Salario										
Confronta RESPSUA-EMA Dias										
Confronta SUA-CFDI No está CFDI										
Confronta SUA-CFDI No está SUA										
Confronta SUA-CFDI Trabajadores										
Confronta SUA-CFDI Nombre										
Confronta SUA-CFDI NSS										
Confronta SUA-CFDI CURP										
Confronta SUA-CFDI RFC										

6. Configuración



Configuración

Esta herramienta le permitirá modificar el comportamiento del aplicativo; cambiar las opciones predeterminadas para establecer la que usted haya seleccionado.

Haga clic en el botón **Configuración** y espere a que se despliegue la ventana Opciones de configuración.

Opciones de configuración

Confrontas

SUA vs IDSE

Detalle Cuotas IMSS / RCV

Considerar diferencias los importes mayores a: 0.05

Aceptar

Cancelar

Confrontas

En esta opción usted podrá establecer un indicador para especificar el importe que será considerado para la identificación de las diferencias en la confronta **Detalle Cuotas IMSS / RCV**.